

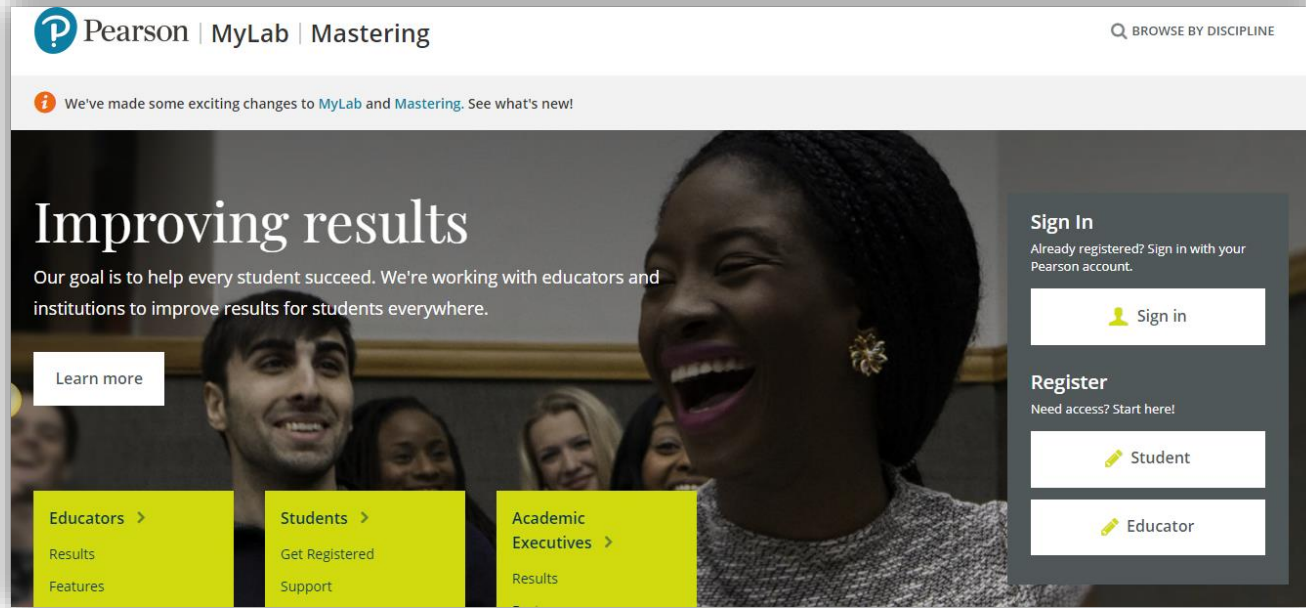


Pearson

MyLab

Öğrenci Kayıt – Kullanım Kılavuzu



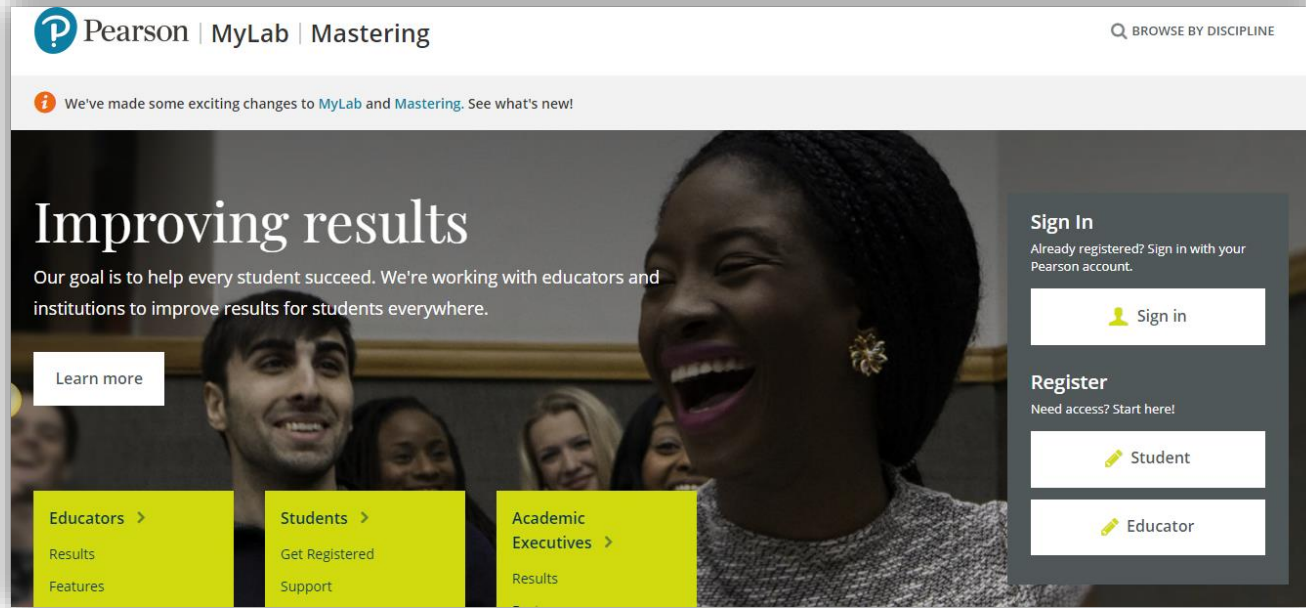


Merhabalar,

Pearson MyLab dinamik ve interaktif bir e-öğrenme platformudur.

Platform içerisinde size atanmış ödevlere erişebilir, bireysel öğrenme çalışmaları yapabilir, kitabınıza dijital ortamda ulaşabilir veya zengin materyal içeriklerine erişim sağlayabilirsiniz.

MyLab : Kayıt



Bu dokümanda Pearson MyLab platformuna kayıt işlemini ve kullanımını inceleyeceğiz.

Kayıt işlemine başlamak için; www.pearsonmylab.com adresine gidiniz.

Register bölümü altında bulunan **Student** butonuna tıklayınız.

Not: Kayıt işlemi her bir erişim kodu için bir kez yapılmaktadır.

MyLab : Kayıt

You'll need these 3 things to get started

Are you using MyLab or Mastering with Blackboard, Canvas, Brightspace, or Moodle? If so, [start here](#).

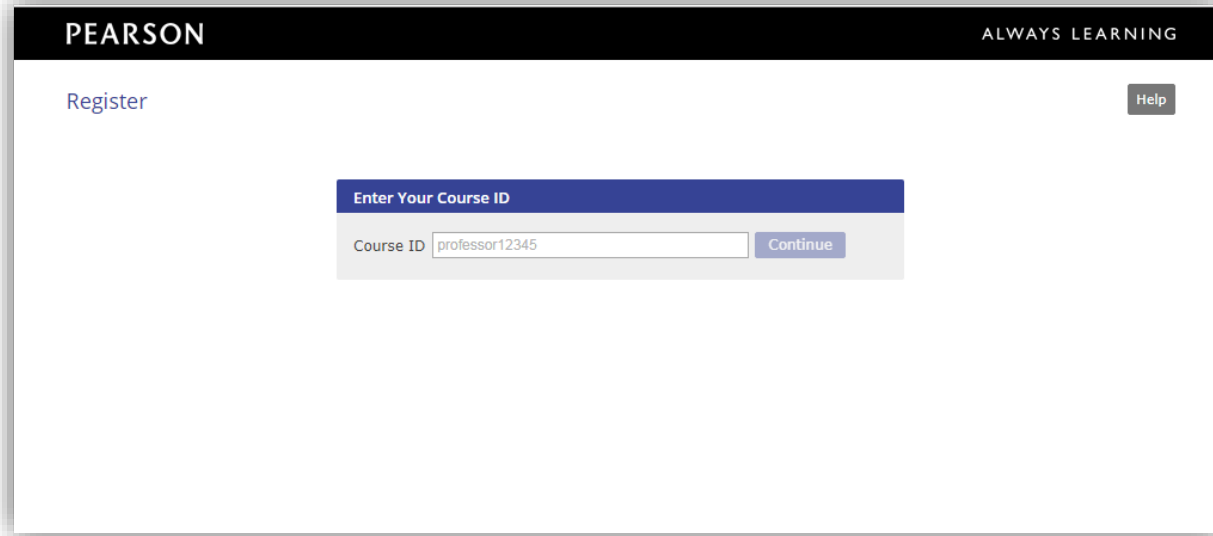
- 1**
Your email address
You need a valid email address, preferably the one provided by your school. You'll be getting some important emails from your instructor at this address.
- 2**
Your instructor's Course ID
Your instructor will give you a Course ID that links you directly into your course. It will look something like this: professor12345. If you don't know your Course ID, check with your instructor or a classmate.
- 3**
An access code, credit card, or PayPal
If you already have an access code, you'll redeem it when you register. If you don't, you can use a credit card or PayPal to purchase access.

[OK! Register now >](#)

Açılan sayfada belirtildiği gibi hesabınızı oluşturabilmek için 3 şeye ihtiyacınız bulunmaktadır.

Geçerli bir **email adresi**, ders eğitmeninizin paylaştığı **MyLab ders kodu (Course ID)** ve kitabınıza ait **erişim kodu (access code)**. Bunları edindikten sonra **OK! Register Now** butonuna tıklayınız.

MyLab : Kayıt



PEARSON ALWAYS LEARNING

Register Help

Enter Your Course ID

Course ID professor12345 Continue

Açılan sayfada ders eğitmeninizin paylaşmış olduğu Course ID'yi giriniz ve **Continue** butonuna tıklayınız.

MyLab : Kayıt

Dersinize erişim sağlayabilmek için iki farklı yöntem bulunmaktadır.
Hesap oluşturmak veya **Oturum açmak**.

1.Hesap oluşturmak

Eğer daha önceden bir MyLab hesabınız yoksa, ekranın sağ tarafında bulunan **Create** butonunu tıklayarak devam edebilirsiniz.

Bu şekilde, yeni bir kullanıcı adı ve şifre oluşturabilirsiniz.

MyLab : Kayıt

PEARSON ALWAYS LEARNING

Register [Help](#)

Sign In with Your Pearson Account

Your account gives you access to your Pearson online courses and products.

Username

Password

[Sign In](#)

[Forgot your username or password?](#)

Create a Pearson Account

If you don't already have an account, create one.

[Create](#)

[Not sure if you have an account?](#)

Your Course

Case/Fair/Oster: Principles of Economics, 12/e, Global Edition
Course ID: turkeydemo270656
Taught by Pearson Turkey Demo 2
Course ends Mar 31, 2019

Not your course? [Enter a different course ID.](#)

2.Oturum Açmak

Eğer daha önceden bir MyLab hesabınız varsa, ekranın sol tarafında bulunan kullanıcı adı ve şifre alanlarını doldurup **Sign In** butonuna tıklayınız.

Bu yöntemle daha önceden oluşturmuş olduğunuz hesaba yeni bir erişim kodu ekleyerek, tüm erişim kodlarınızı tek bir kullanıcı adı ve şifre ile kullanabilirsiniz.

Bir hesabınız olmasına rağmen, bilgilerini hatırlamıyorsanız, **Forgot your username or password?** bağlantısını tıklayarak, önceki hesabınız için yeni bir şifre oluşturabilirsiniz.

MyLab : Kayıt

Bu sayfada kişisel bilgilerinizi yazmanız gerekmektedir.

Email Address alanına, **varsa okul uzantılı** mail adresinizi yazınız.

Bir **Kullanıcı adı** ve **Şifre** belirleyiniz.

Belirleyeceğiniz şifre, en az 8 karakterli olmalı ve en az bir büyük harf, bir küçük harf ile bir rakam içermeli.

Adınız ve Soyadınızı yazdıktan sonra **güvenlik sorusunu** ve **cevabını** belirleyiniz.

Bilgilerinizi doldurduktan sonra Kullanıcı Lisans Sözleşmesini kabul etmek için **I accept the license agreement** seçeneğini işaretleyiniz.

Tüm gerekli alanları doldurduktan sonra **Create Account** butonuna basınız.

PEARSON ALWAYS LEARNING

Register

Create an Account

Your account gives you access to Pearson products. [Sign in](#) if you already have an account.

Email Address: deneme@pearson.com

Username: deneme@pearson.com

Password:

Re-enter Password:

First Name: Deneme

Last Name: Öğrenci

Security Question: What is my mother's year of birth?

Security Answer: 1

[Pearson Education End User License Agreement and Privacy Policy](#)

Please read the following carefully

By clicking "I accept" or "I agree" or using the services you are entering into a binding contract with Pearson Education, Inc. and its affiliates. (collectively, "Pearson")

IMPORTANT: If you are a minor (a minor often is someone under the age of 18), you may not register for, or otherwise access, the Services (as defined below).

☒ I accept the [license agreement](#)

☐ I want to help improve Pearson products and learn about new offers

Create Account

Your Course

Case/Fair/Oster: Principles of Economics, 12/e, Global Edition

Course ID: turkeydemo270656

Taught by Pearson Turkey Demo 2

Course ends Mar 31, 2019

Not your course? [Enter a different course ID.](#)

MyLab : Kayıt

PEARSON

ALWAYS LEARNING

Register


denemehesap@pearson.com, you've successfully created a Pearson account!
To continue, select an option below.

Select an Option

Use an Access Code

A prepaid access code might come with your textbook or in a separate kit.

Access Code



Use a Credit Card or PayPal

9781292152615 MyEconLab Case Principles of Economics 12e GE with eText ND OLP

£50.99 GBP

Student access to MyEconLab Case Principles of Economics 12e Global Edition without eText via online purchase

£29.99 GBP

Your Course

Case/Fair/Oster: Principles of Economics, 12/e, Global Edition
Course ID: turkeydemo270656
Taught by Pearson Turkey Demo 2
Course ends Mar 31, 2019

Not your course? [Enter a different course ID.](#)

Dersinize kayıt işlemini tamamlamak için **Access Code** butonuna tıklayınız.

MyLab : Kayıt

PEARSON ALWAYS LEARNING

Register [Help](#)

Access Code

Enter a prepaid access code in the boxes, or paste the entire access code into the first box.

Access Code

ISNECM - CLVII - GLORY - BENUE - TRASH - CHEWA [Finish](#)

Your Course

Case/Fair/Oster: Principles of Economics, 12/e, Global Edition
Course ID: turkeydemo270656
Taught by Pearson Turkey Demo 2
Course ends Mar 31, 2019

Not your course? [Enter a different course ID.](#)

ABACUS-CANAL-PRIDE-STONY-MOULD-LUCKY

START HERE

- 1. Register, you will need:
 - A valid email address.
 - Your Pearson account ID (if you have one).
 - The Pearson access code that is printed on your MyLab & Mastering card.
- 2. Read your Course ID here.

REGISTER ONLINE

- Go to [pearsonmylab.com](#).
- Select the course you are registering as a student.
- After you register, you can sign in any time at [pearsonmylab.com](#).

MyLab & Mastering Customer Support

For help, go to our 24/7 Customer Technical Support site at [24PearsonandMastering.com](#)

Bu sayfada ders kitabınıza ait **Erişim Kodunuzu** (Access Code) girmeniz gerekmektedir. Girdikten sonra **Finish** butonuna tıklayınız.

Erişim kodu yalnızca Latin alfabesi karakterlerinden oluşur. İçinde rakam veya Türkçe karakter bulunmaz.

MyLab : Kayıt

PEARSON **ALWAYS LEARNING**

Register

You're done!
Check your email for a registration confirmation.
[Print this page as your receipt.](#)

Your Course
Case/Fair/Oster: Principles of Economics,12/e, Global Edition
Course ID: turkeydemo270656
Taught by Pearson Turkey Demo 2
Course ends Mar 31, 2019
[Go to My Courses](#)

Account Information
Username: denemehesap@pearson.com
Email: denemehesap@pearson.com
Account ID: 92325911

Order Details
Access Code: ISNECM-CLVII-GLORY-BENUE-TRASH-CHEWA
Order Date: March 5, 2018
Order ID: 218870552

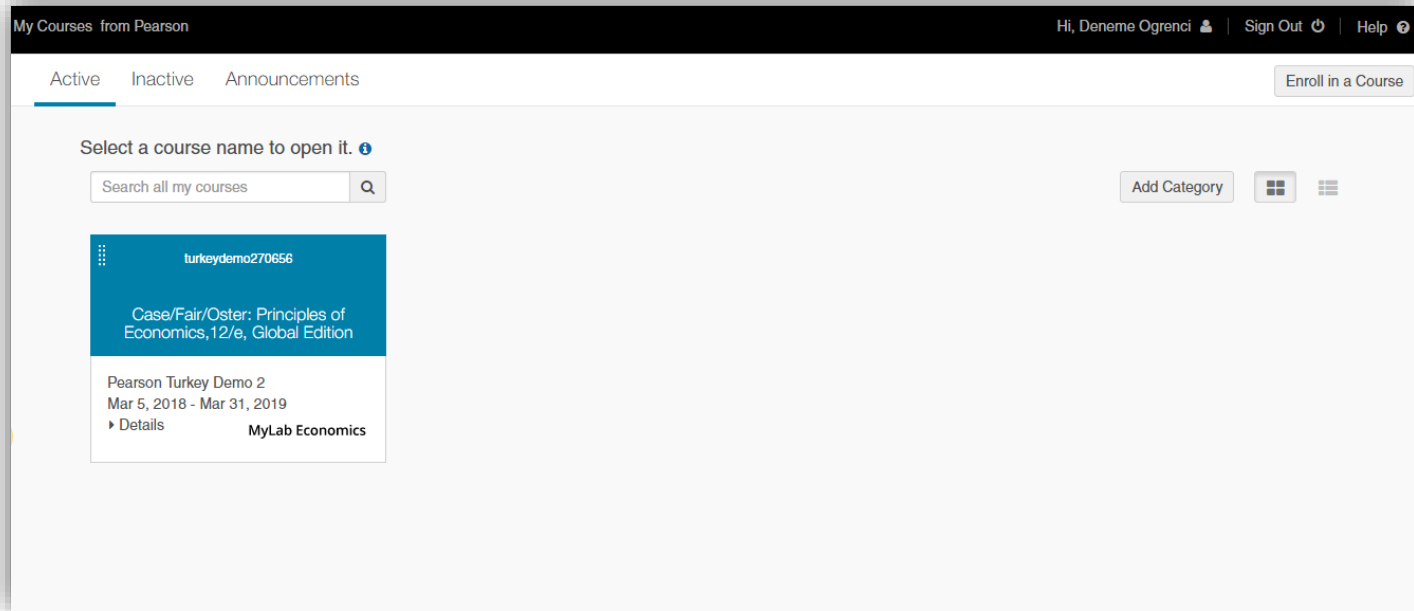
Support

Tebrikler!

Kayıt işlemini başarıyla tamamladınız.

Go to My Courses butonuna tıklayarak, dersinize erişebilirsiniz.

MyLab : My Courses



My Courses sayfasında kayıtlı olduğunuz tüm dersleri görebilirsiniz.

Erişmek istediğiniz dersinizin üzerine tıklayarak, dersine erişebilirsiniz.

MyLab : Course Home

The screenshot shows the MyLab Economics Course Home interface. The top navigation bar includes a hamburger menu, the course title 'Case/Fair/Oster: Principles of Economics, 12/e, Global Edition', and user options like 'Deneme', a profile icon, a power icon, and a help icon. The left sidebar contains a 'My Courses' section with 'Course Home' selected, and a list of course resources: News, Assignments, Study Plan, Results, Pearson eText, Document Sharing, Multimedia Library, Chapter Resources, Dynamic Study Modules, and Communication Tools. The main content area is titled 'Course Home' and features a course title bar with icons for announcements, a calendar for March (3/5/18 2:42 AM), a 'What to Work on Next' section stating 'There are currently no upcoming assignments' with a link to 'View All Assignments', a 'Welcome to MyLab Economics' section with instructions and a small image, an 'Overall Score' section showing '0 Percent' and 'You have earned 0 out of 0 points for a Overall Score of 0%', and a 'Submission Progress' section with a progress bar and the text 'No assignments submitted yet. Do assigned work to raise your score!'.

Açılan sayfa MyLab platformunun **Course Home** sayfasıdır. Sayfanın sol tarafında sayfalar arasında geçiş yapmanızı sağlayan menü bulunmaktadır. Sağ tarafında ise menü üzerinde tıkladığınız bölümler açılmaktadır.

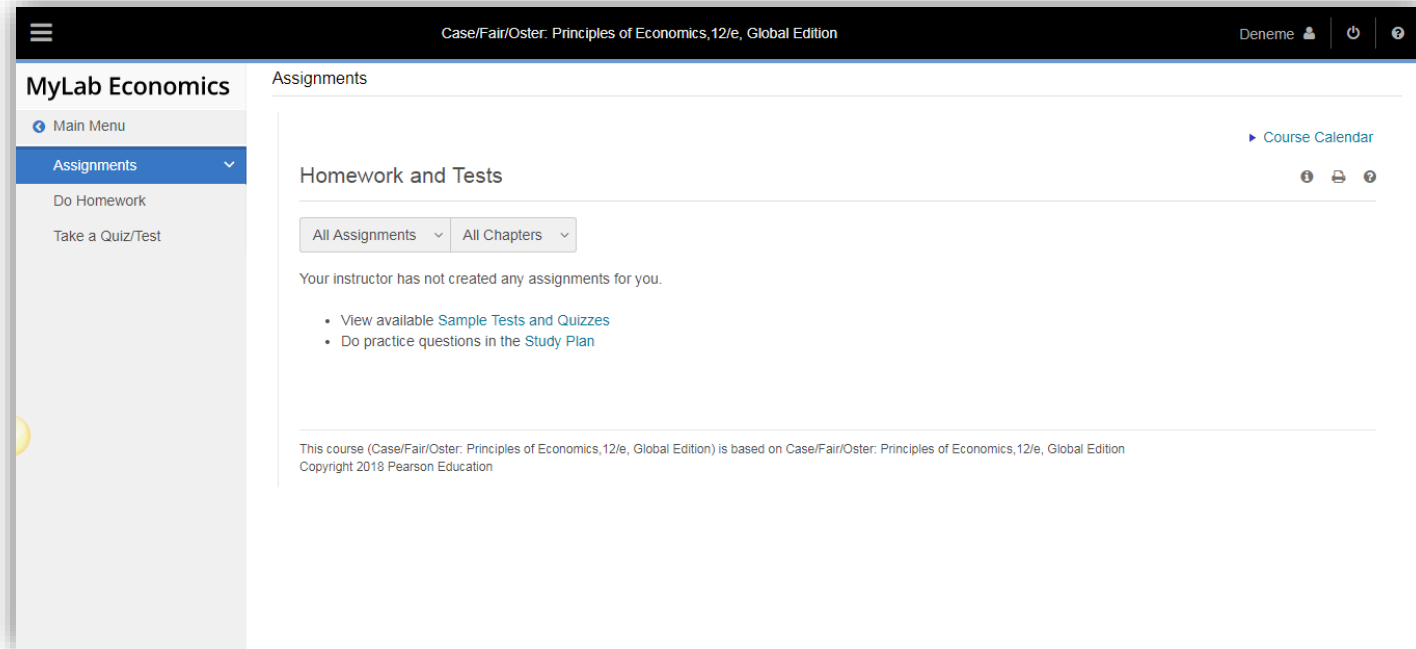
Not : Sol menüde bulunan alanlar kullandığınız kitaba göre değişiklik gösterebilmektedir.

MyLab : Course Home

The screenshot shows the MyLab Economics Course Home interface. The top navigation bar includes a hamburger menu, the course title 'Case/Fair/Oster: Principles of Economics, 12/e, Global Edition', and user controls like 'Deneme', a profile icon, a power icon, and a help icon. The left sidebar lists navigation options: 'My Courses', 'Course Home' (selected), 'News', 'Assignments', 'Study Plan', 'Results', 'Pearson eText', 'Document Sharing', 'Multimedia Library', 'Chapter Resources', 'Dynamic Study Modules', and 'Communication Tools'. The main content area is titled 'Course Home' and displays the course title. Below this is an 'Announcements' section. A calendar for March shows the current date as 3/5/18 2:42 AM. The 'What to Work on Next' section states 'There are currently no upcoming assignments' with a link to 'View All Assignments'. The 'Welcome to MyLab Economics' section provides instructions on how to use the platform, including a 'Browser Check' and a 'Study Plan'. A 'Submission Progress' section shows a progress bar at 0% with the text 'No assignments submitted yet. Do assigned work to raise your score!'. The 'Overall Score' section shows a circular progress indicator at 0% with the text 'You have earned 0 out of 0 points for a Overall Score of 0%'.

Course Home sayfasında dersinizin genel durumunu takip edebilirsiniz. Paylaşılan duyurular, atanan ödevler ve yaptığınız aktiviteler sonucu aldığınız puanların ortalaması bu sayfada görüntülenmektedir.

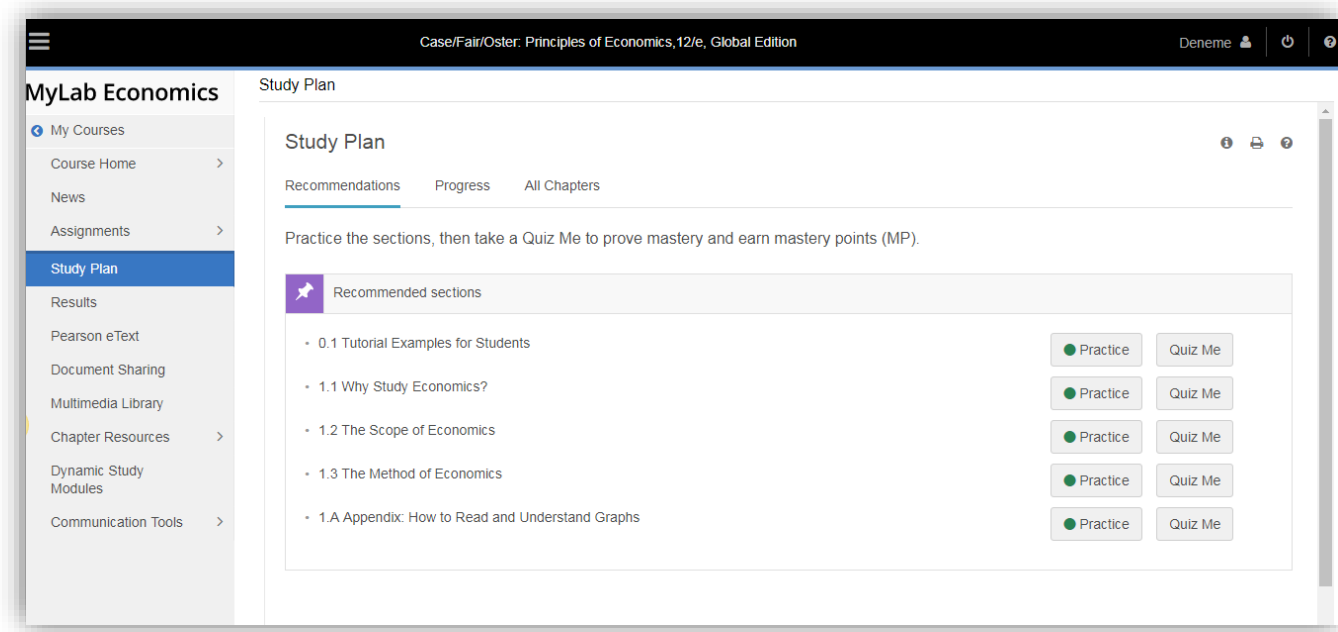
MyLab : Assignments



Assignments sayfasında eğitmeniniz tarafından atanmış olan tüm ödevleri görebilirsiniz.

Do Homework sekmesine tıkladığınızda tarafınıza atanmış Homework'lere, **Take a Quiz/Test** sekmesine tıkladığınızda tarafınıza atanmış Quiz ve Test'lere erişebilirsiniz. Ek olarak bu sekmede sistem tarafından hazırlanmış örnek quiz ve test'lere erişebilirsiniz.

MyLab : Study Plan



Study plan sayfasında bireysel öğrenme çalışmaları yapabilirsiniz. **Practice** butonu konularla ilgili bilgilerinizi pekiştirebilir, **Quiz me** butonu ile konuların uzmanlığını alabilirsiniz.

Study Plan üzerinde yaptığınız çalışmalarınız ilerledikçe sistem doğru ve yanlışlarınıza göre size bir yol haritası çizecektir. Konular üzerinde eksikliklerinizi takip ederek, size yönlendirme yapacaktır.

MyLab : Results

Case/Fair/Oster: Principles of Economics, 12/e, Global Edition

Deneme

MyLab Economics

- My Courses
- Course Home >
- News
- Assignments >
- Study Plan
- Results**
- Pearson eText
- Document Sharing
- Multimedia Library
- Chapter Resources >
- Dynamic Study Modules
- Communication Tools >

Results

▼ Hide Overall Score

You have earned 0 out of 0 points for a Overall Score of 0%.

[Show Calculation](#)

Past month ▼ All Assignments ▼

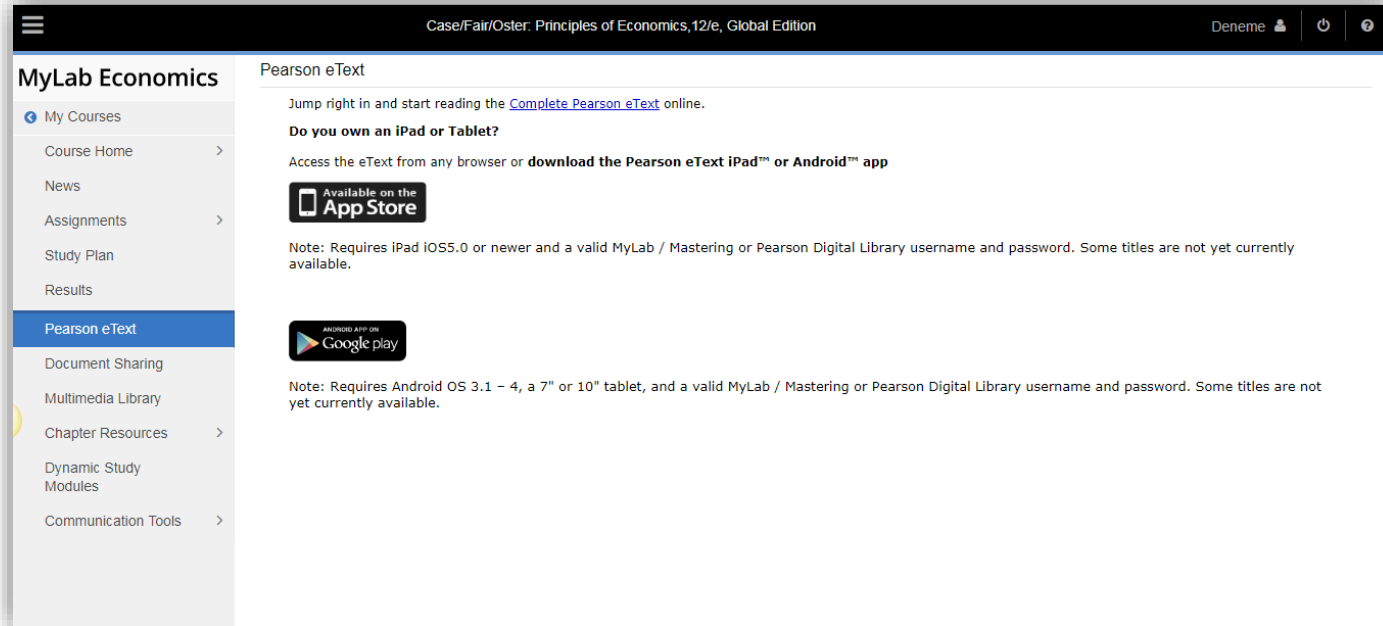
Results from 02/03/18 - 03/05/18	Correct/Total	Score	Time Spent	Date Started	Date Worked
There are no results for the selected criteria.					

To see what to study next, go to your [Study Plan](#)

This course (Case/Fair/Oster: Principles of Economics, 12/e, Global Edition) is based on Case/Fair/Oster: Principles of Economics, 12/e, Global Edition
Copyright 2018 Pearson Education

Results sayfasında yapmış olduğunuz tüm aktivitelerin sonuçlarını görebilirsiniz.

MyLab : Pearson eText



Pearson eText sayfasında kitabınızın etext'ine erişim sağlayabilirsiniz. Erişmek için **Complete Pearson eText** linkine tıklayınız.

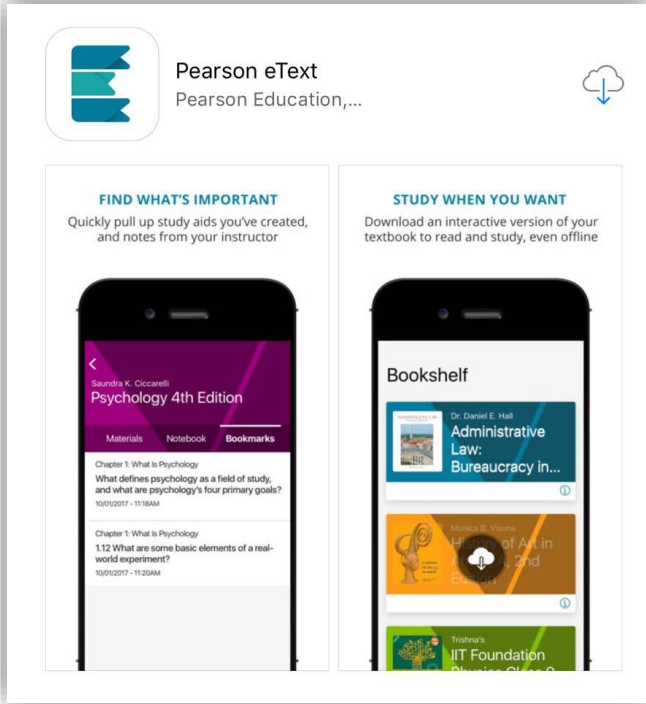
Yeni sekmede etext'iniz açılacaktır.

MyLab : Pearson eText



Yeni sekmede açılan eText görünümü bu şekildedir.

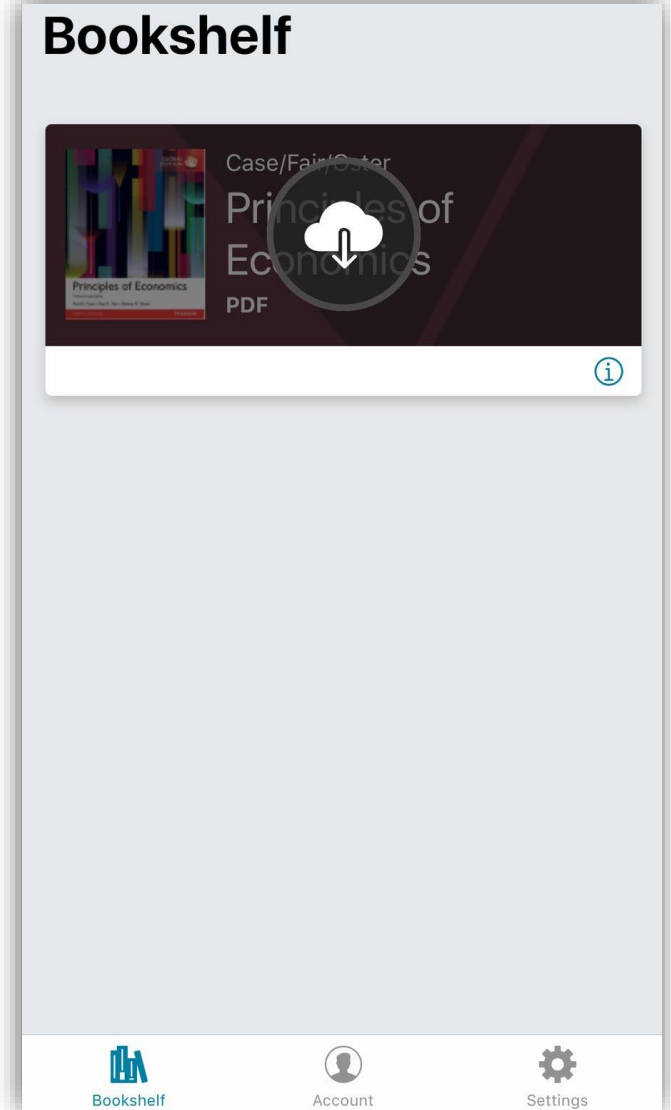
MyLab : Pearson eText



Kitabınıza mobil cihazlarınız üzerinden erişim sağlayabilir, çevrimdışı olarak kullanabilirsiniz.

Bunun için uygulama mağazanızdan Pearson eText uygulamanızı indirmeniz gerekmektedir.

Uygulama arayüzü sağ tarafta bulunan görseldeki gibidir.



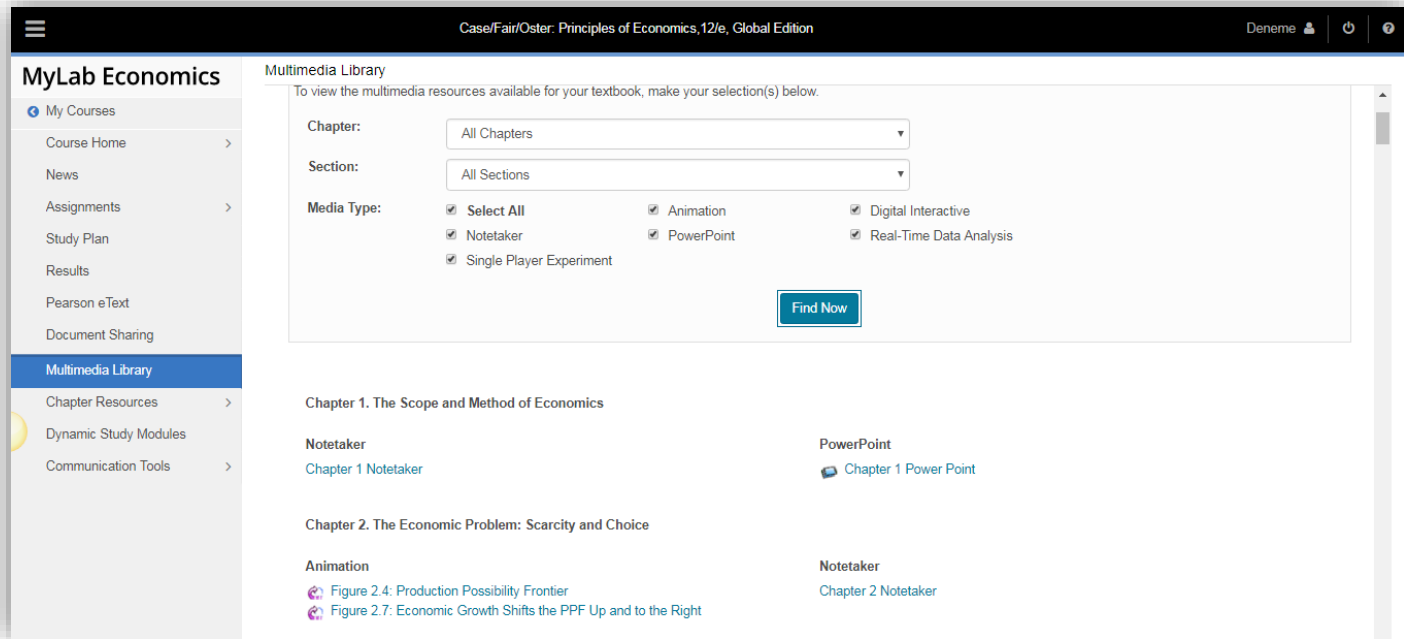
MyLab : Document Sharing



Document Sharing sayfasında ders eğitmeninizin paylaşmış olduğu dosyalara ulaşabilirsiniz. Bunun için ilgili dökümanı seçerek **Download Documents** linkine tıklayınız.

Ek olarak sizler de burada ders eğitmeninize veya sınıfınıza dosya paylaşımında bulunabilirsiniz. Bunun için **Upload Document** sekmesine tıklayarak adımları izleyebilirsiniz.

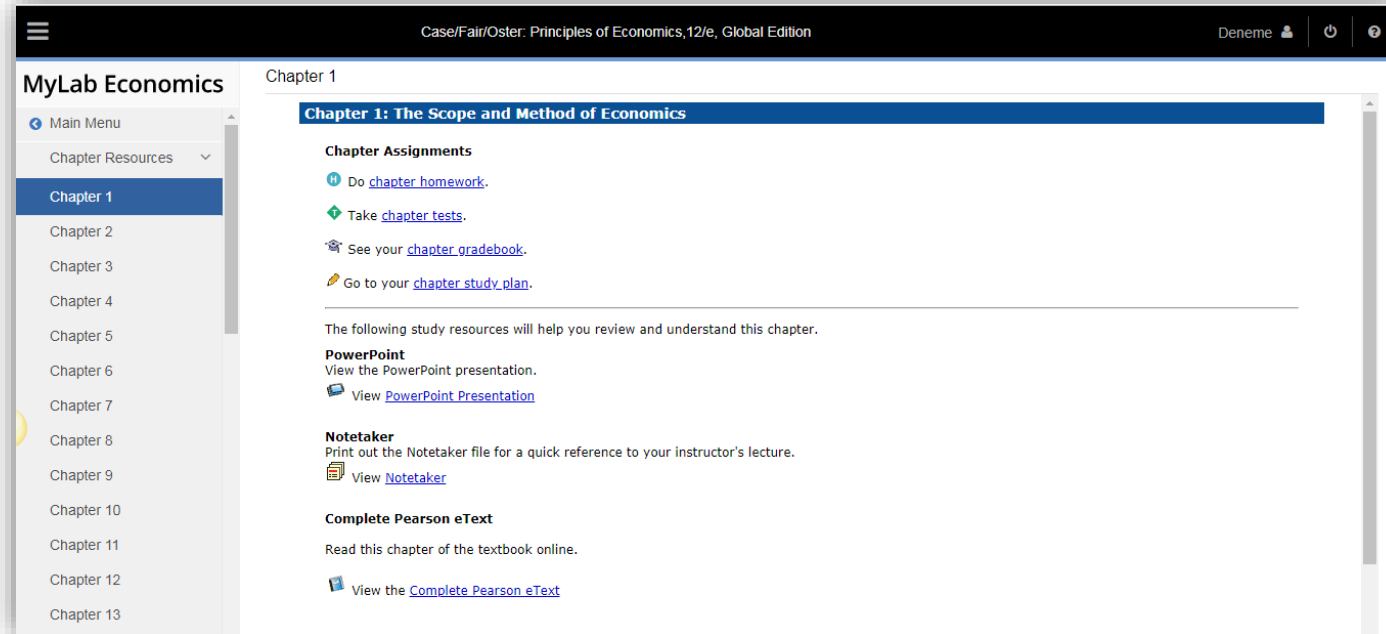
MyLab : Multimedia Library



Multimedia Library bölümünde ise zengin içeriklere ulaşabilirsiniz.

Dersiniz ile ilgili animasyonlara, ders sunumlarına, simülasyonlara erişebilirsiniz. Media Type bölümünden erişmek istediğiniz içeriği seçerek Find Now dedüğünüzde içerikler listelenecektir.

MyLab : Chapter Resources



Chapter Resources bölümünde chapter bazlı olarak içeriklerinize ulaşabilirsiniz.

Her chapter ile ilgili ödevlerinize, study plan çalışmalarınıza, ek materyallere geçiş yapabilirsiniz.



Tüm yardım talepleriniz için;

Destek merkezimiz, Pazartesi - Cuma günleri 09:00-17:00 saatleri arası hizmet vermektedir.

Size daha sağlıklı hizmet verebilmemiz için, kullandığınız ürünün adını, erişim kodunuzu, kullanıcı adınızı ve ders kodunuzu iletmeyi unutmayınız.

yardim.pearson.com.tr adresi üzerinden destek talebi oluşturabilir veya canlı destek hizmetimizden Pazartesi-Cuma günleri 10:00 – 17:00 saatleri arasında yararlanabilirsiniz.



ALWAYS LEARNING